MANUAL PENGGUNA
BAHAGIAN 2 : MENU-MENU APLIKASI HRMIS2.0

MODUL PENTADBIRAN SISTEM
SUBMODUL SEKURITI

OBJEKTIF DOKUMEN

Manual Pengguna **Bahagian 2 : Menu-menu Aplikasi HRMIS2.0** disediakan bagi membantu pengguna untuk memahami penggunaan dan navigasi menu-menu di dalam aplikasi HRMIS2.0.

KANDUNGAN MANUAL PENGGUNA

Manual Pengguna **Bahagian 2 : Menu-menu Aplikasi HRMIS2.0** terbahagi kepada beberapa fungsi, iaitu:

- ❑ Menu Utama HRMIS2.0 – Paparan Grid
- ❑ Menu Utama HRMIS2.0 - Paparan Ikon
- ❑ Menu Kiri HRMIS2.0

MENU UTAMA HRMIS2.0 – PAPARAN GRID

MENU UTAMA HRMIS2.0 – PAPARAN GRID

- Setelah pengguna berjaya log masuk ke dalam aplikasi HRMIS2.0, pengguna akan dipanjangkan kepada Menu Utama HRMIS2.0 dalam bentuk Paparan Grid, seperti gambarajah di bawah.

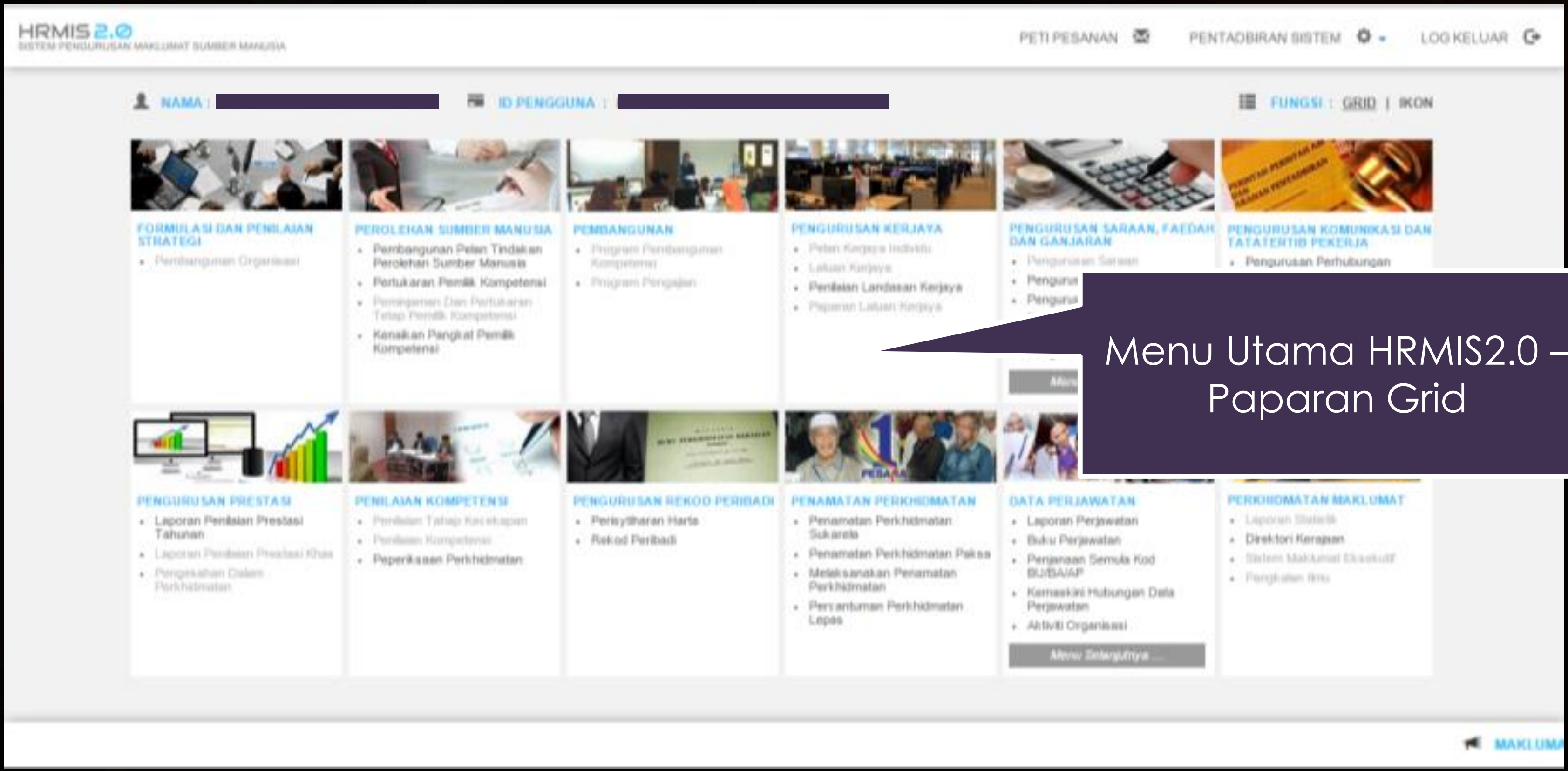

Menu Utama HRMIS2.0 – Paparan Grid

MENU UTAMA HRMIS2.0 – PAPARAN GRID

- Di dalam Menu Utama HRMIS2.0 – Paparan Grid, menu dikategorikan berdasarkan Modul dan Submodul HRMIS2.0. Menu Submodul HRMIS2.0 yang 'dim' adalah Submodul yang tidak aktif.
- Pengguna boleh klik pada menu Submodul HRMIS2.0 untuk ke proses yang setersunya.

MENU UTAMA HRMIS2.0 – PAPARAN IKON

MENU UTAMA HRMIS2.0 – PAPARAN IKON

- Pengguna juga boleh melayari aplikasi HRMIS2.0 dengan menggunakan Paparan Ikon bagi Menu Utama HRMIS2.0

- Klik pada pilihan Ikon di ruangan Fungsi yang terletak di sebelah kanan atas muka web.

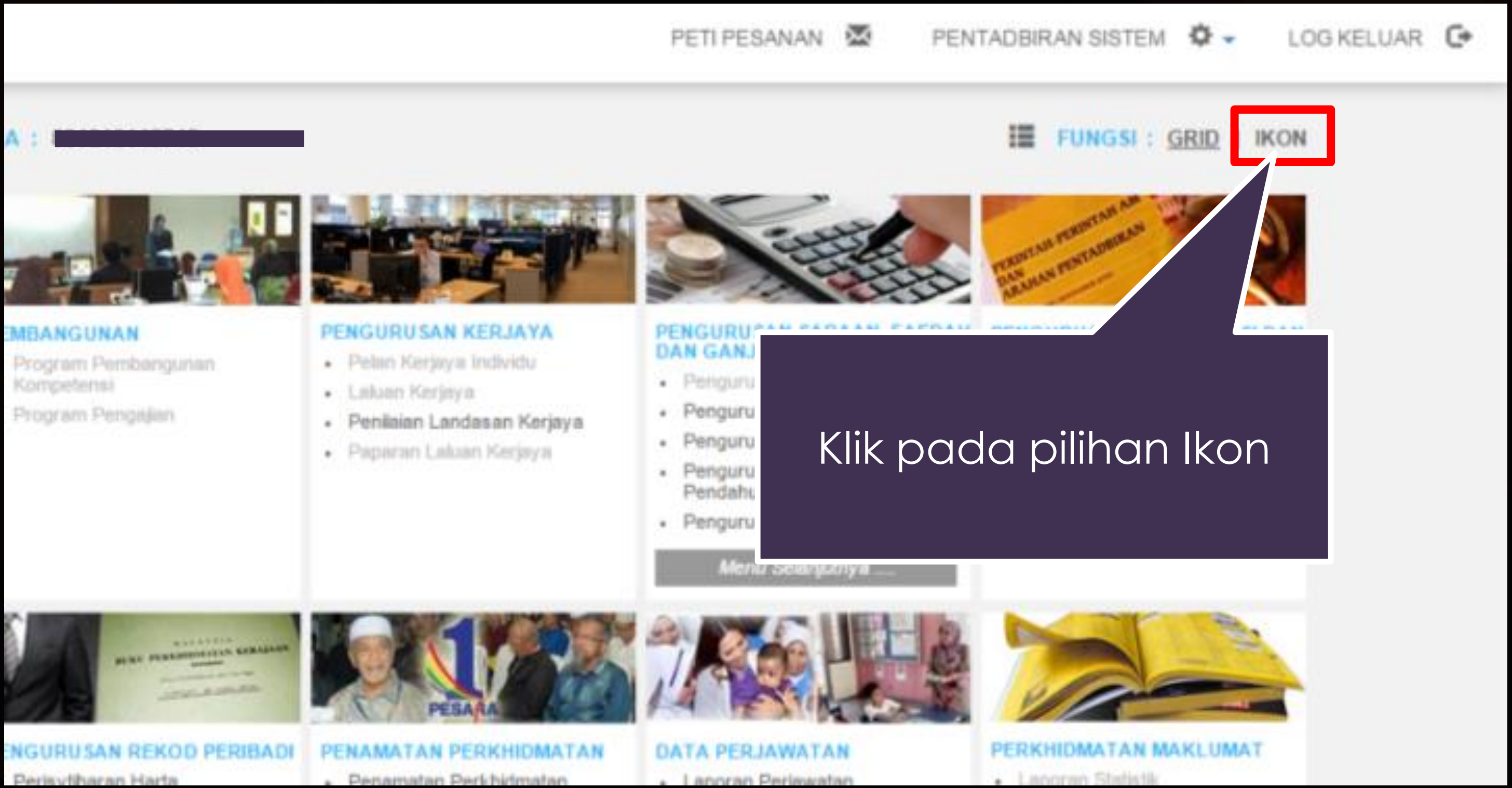

MENU UTAMA HRMIS2.0 – PAPARAN IKON

- Pengguna akan dipanjangkan ke paparan Menu Utama HRMIS2.0 dalam bentuk ikon.

- Paparan Ikon ini merupakan menu alternatif yang membantu pengguna untuk terus masuk ke fungsi-fungsi di bawah sesuatu Modul/Submodul HRMIS.

Menu Utama HRMIS2.0 – Paparan Ikon

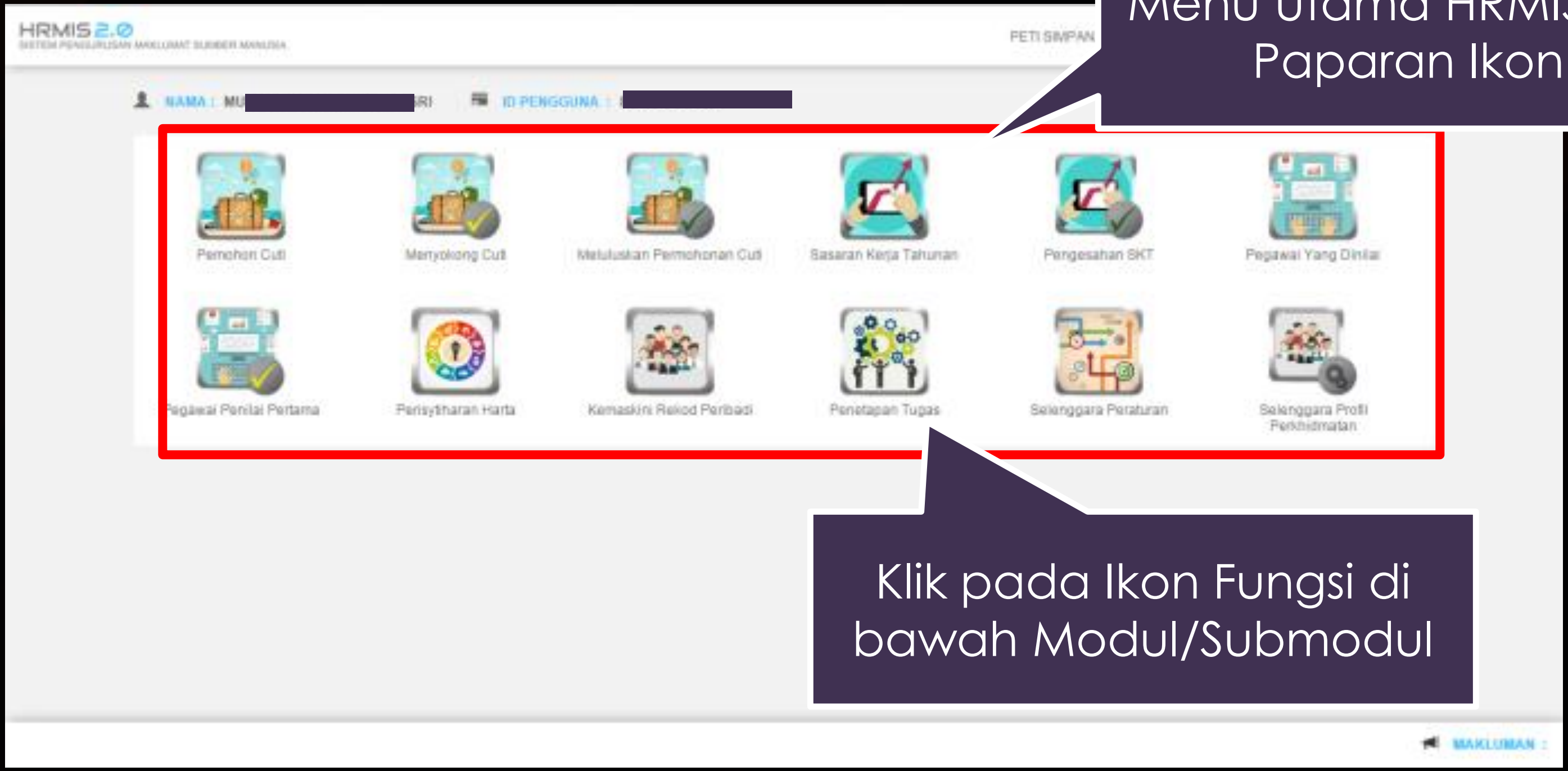

Klik pada Ikon Fungsi di bawah Modul/Submodul

MENU KIRI HRMIS2.0

MENU KIRI HRMIS2.0

- Setelah pilihan di dalam menu utama HRMIS2.0 dilakukan sama ada melalui paparan dalam bentuk grid atau ikon, pengguna akan dipanjangkan ke ruangan submodul/fungsi HRMIS.

- Paparan bagi menu kiri HRMIS2.0 diletakkan di sebelah kiri muka web ruangan submodul/fungsi HRMIS tersebut.

- Menu Kiri HRMIS2.0 mengandungi beberapa submenu seperti berikut :
  - Fungsi
  - Modul/Submodul
  - Halaman Utama
  - Peti Pesanan HRMIS
  - Log Keluar

- Sila rujuk gambarajah di slaid seterusnya bagi paparan Menu Kiri HRMIS2.0.

MENU KIRI HRMIS2.0



MENU KIRI HRMIS2.0 (SUBMENU)

- Di dalam Menu Kiri HRMIS2.0, terdapat lima (5) submenu, iaitu:

  - **Submenu – Fungsi**
    Merupakan pautan ke fungsi-fungsi di bawah submodul yang telah dipilih dari menu yang sebelumnya. Pengguna perlu pilih fungsi-fungsi yang ingin digunakan di dalam submenu ini. Contoh fungsi-fungsi adalah seperti Permohonan Cuti, Menyokong Cuti dll.

  - **Submenu – Modul/Submodul**
    Merupakan pautan ke Modul/Submodul HRMIS2.0. Pengguna boleh memilih untuk terus melangkau ke Modul/Submodul HRMIS2.0 yang lain tanpa perlu kembali ke Halaman Utama aplikasi ataupun muka web yang sebelumnya.

MENU KIRI HRMIS2.0 (SUBMENU)

- **Submenu – Halaman Utama**
  Merupakan pautan untuk kembali ke Menu Utama HRMIS2.0.

- **Submenu – Peti Pesanan**
  Merupakan pautan untuk pengguna melayari terus ke fungsi Peti Pesanan HRMIS2.0 tanpa perlu kembali ke Halaman Utama aplikasi ataupun muka web yang sebelumnya.

- **Submenu – Log Keluar**
  Merupakan fungsi untuk pengguna log keluar dari aplikasi tanpa perlu kembali ke Halaman Utama aplikasi ataupun muka web yang sebelumnya.

TAMAT - BAHAGIAN 2 : MENU-MENU APLIKASI HRMIS2.0

** Sila rujuk Manual Pengguna Bahagian 3 - Fungsi-fungsi Submodul Sekuriti bagi proses seterusnya*